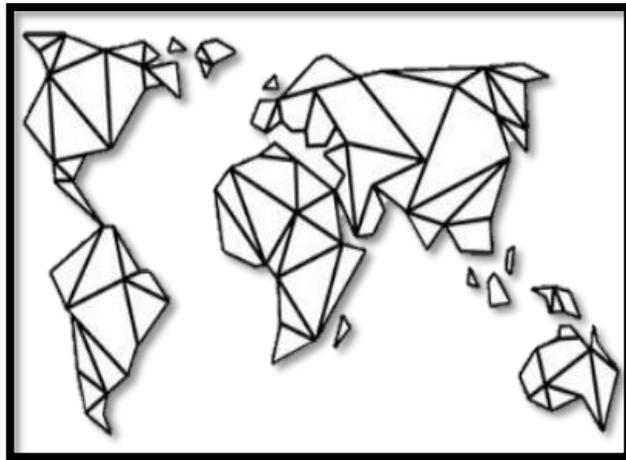


Sammlbild



**Kreatives Basteln
nach Vorlage
mit eigenem Farbkonzept**

...was ist das?

Das  **Sandbild** ist:

**aus einer Vielzahl von Bereichen,
vorgestanzte, selbstklebende Vorlage,
diese ist in einem speziellen Verfahren hergestellt.**


**Jedes Sandbild kann mit viel Kreativität auf
die eigene Art und Weise gestaltet werden
und bereitet jedem Alter großes Vergnügen.**

**Aus einer Vielzahl von Motiven
kann jeder sich künstlerisch beschäftigen...
von Tiermotiven über Anlass,
von Einfach bis Anspruchsvoll.
Ob Groß oder Klein,
es ist für jeden was dabei**

**Dieses feindiagnostische, spielerische Verfahren stärkt die
motorische Funktion der Finger, Handgelenke und Hände. Übt die
Farblehre, die Ausdauer, die Konzentration und fördert nebenbei
die Kreativität.**

**Die sogenannte „Beschäftigungstherapie“ ist für jedermann und
ab 4 Jahren geeignet und im Einsatz sehr flexibel. Von
Kindergärten, über Schulen, Hort bis hin zu Therapiezentren oder
auch Seniorenwohnheime.**

DIY = mach es selbst



Arbeitsschritte:
Farben:
Dauer:
Geeignet:

ca. 15
bis zu 10
15 min
ab 6 Jahre





Arbeitsschritte:
Farben:
Dauer:
Geeignet:

ca. 20
bis zu 10
20 min
ab 8 Jahre



Arbeitsschritte:
Farben:
Dauer:
Geeignet:

ca. 50
bis zu 20
60 min
ab 10 Jahre



Arbeitsschritte:
Farben:
Dauer:
Geeignet:

ca. 100
bis zu 30
90 min
ab 12 Jahre

...wie geht das?



Zuerst entklebt man die gewünschte Stelle auf der Zeichnung mit Hilfe eines Stäbchens. Die Fläche unter dem abgezogenem Papier ist klebrig.




An diese klebrige Stelle die gewünschte Farbe streuen. Der Farbsand bleibt nur an der jeweiligen Stelle kleben, die abgelöst wurde.



Die Schritte 1 und 2 werden für die restlichen Konturen und Bildbereiche der Zeichnungen schrittweise wiederholt.

Beachten, dass

die abziehbaren Bereiche nicht alle auf einmal sondern schrittweise entfernt und mit Farbsand eingefärbt werden.



die Konturen des Motives als erstes in einer dunklen Farbe gefärbt werden (am besten Schwarz), damit das Bild deutlicher wirkt.



von dunkel nach hell gefärbt wird, damit die hellen Stellen nicht mit dunklen Farben vermischt werden.

die weiße Farbe ganz zum Schluss verwendet wird.


die gefärbte Stelle nicht veränderbar bzw. kein zweites Mal gefärbt werden kann, da die Stelle nicht mehr klebrig ist.

WICHTIG

...der Quarzsand ist nicht zum Verzehr geeignet

...nicht geeignet für Kinder unter 3 Jahren.

...bei Kindern bis zum Vorschulalter nur unter Aufsicht von Erwachsenen benutzen bzw. basteln



Ein Bild mit vielen Möglichkeiten




Die Farbwahl, sowie die Anzahl der gewünschten Farben ist sehr individuell und lässt sich selbst bestimmen

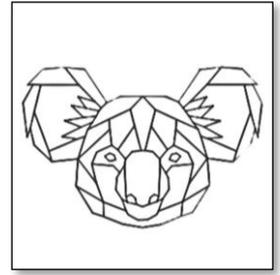
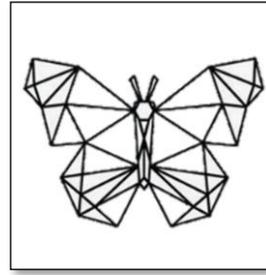

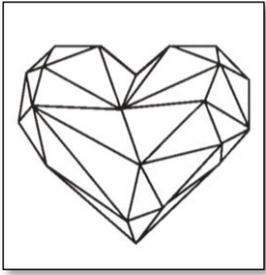
Es lassen sich viele Bereiche zu einer Farbe zusammenfassen oder man gestaltet jeden einzelnen Bereich mit unterschiedlichen Sand Farben oder Glitzer Pulver



Durch Einsatz unterschiedlicher Farben lassen sich gleiche Bilder immer anders betrachten und gestalten



auch das ist Kunst...



Geometrische Abstraktion

bezieht sich auf die Kunstrichtung Abstrakte Malerei bzw. Bildhauerei, sprengt aber zum Teil auch deren Grenzen. Sie verwendet geometrische Objekte wie Quadrate, Rechtecke, Dreiecke, Kreise und Ellipsen.

Tiere und Formen lassen sich zweifarbig oder auch mehrfarbig zu besonderen Kunstwerken mit Sand gestalten



Graffiti

steht als Sammelbegriff für thematisch und gestalterisch unterschiedliche sichtbare Elemente, zum Beispiel Bilder, Schriftzüge oder Zeichen.




Sequenzielle Kunst / Comic Art

Es bedeutet, dass ein Comic immer aus einer Reihe von Bildern, den so genannten Panels oder Frames, besteht. Ein einzelnes Bild, in comichaftem Stil gestaltet, wird als Cartoon bezeichnet.

Herausforderung

Detail-Liebe
Lass dich darauf ein



Ein Sandbild hat unzählige Möglichkeiten
an Kreativität und Gestaltung

Dieses Bild ist bis jetzt das schwerste
bei uns im Sortiment.

Kreativsand

Quarzsand
Eingefärbt




Sandbild Shop –
Sandbildmotive und Kreativsand

Erhältlich in über 30 Farben

Farbe kann im Original abweichen

Ideen



Kinderzimmer

Fanti
#1901



Kinderzimmer


Bärig
#1902



Quelle: Beispielfoto: Pinterest




Quelle: Beispielfoto: Pinterest



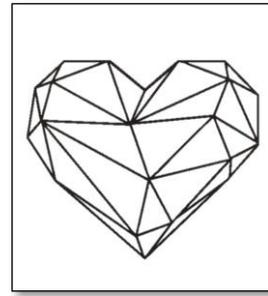
Buntibunt

Bärchen

Buntibunt
Stifte



Wolkenlos
Ballon




GEO

Herz

GEO

Panda

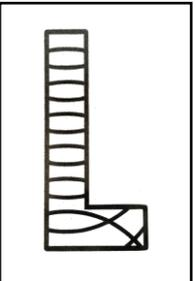

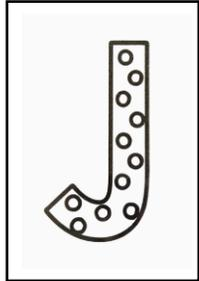


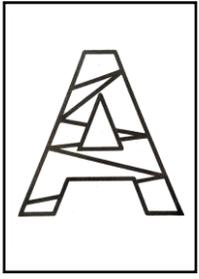


Quelle: Beispiel Foto: Pinterest

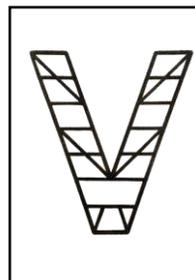
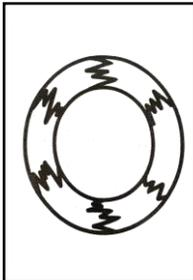
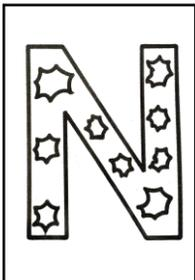
Durch minimalistische Farbgestaltung und schlichten Hintergrund lässt sich diese Art von Kunst in jegliche Einrichtungsstil und in alle Rahmen einsetzen




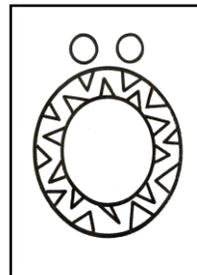

Quelle: Beispiel Foto: Pinterest



Unsere Vorlagen
sind als
Frühförderung


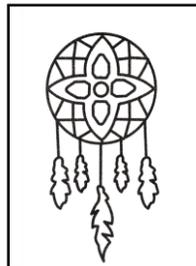





im Ergo- oder
Logopädischen
Bereich geeignet



Paket

nur solange Vorrat reicht




Beispielbilder

5 Sandbilder
incl. Schutzfolie

aus verfügbaren Vorlagen
frei wählbar

10x Sand

abgepackt in PET
transparente Flasche mit
Drehverschluss



+ Stäbchen

	Blau
	76 Gramm
	Violett
	76 Gramm
	Gelb
	76 Gramm
	Orange
	76 Gramm
	Haut
	76 Gramm

	Grün
	76 Gramm
	Rot
	76 Gramm
	Schwarz
	76 Gramm
	Weiß
	76 Gramm
	Mischfarbe
	76 Gramm



Anleitung

1. Ein Teil von der Zeichnung mithilfe einem Stäbchen abziehen, sodass die untere, klebrige Kartonschicht sichtbar wird.
2. An diese klebrige Stelle die gewünschte Farbe streuen. Der Farbsand bleibt nur an der jeweiligen Stelle kleben, die geöffnet wurde.
3. Die Schritte von 1-2 werden für die restlichen Konturen und Bildbereiche der Zeichnungen schrittweise wiederholt.

Beachten, dass


1. die abziehbaren Bereiche nicht alle auf einmal sondern schrittweise entfernt und gemalt werden.
2. die Konturen des Motives als erstes in einer dunklen Farbe gefärbt wird (am besten Schwarz), damit das Bild viel deutlicher wirkt
3. man von dunkel nach hell färbt, damit die hellen Stellen nicht mit dunklen Farben vermischt werden.
4. man die weiße Farbe ganz zum Schluss verwendet
5. die bemalte Stelle ist nicht veränderbar bzw. kein zweites Mal bemalbar, weil die Stelle verwendet wurde und nicht mehr klebrig ist.

WICHTIG

- ...der Quarzsand ist nicht zum Verzehr geeignet
- ...nicht geeignet für Kinder unter 3 Jahren.
- ...bei Kindern bis Vorschulalter nur unter Aufsicht von Erwachsenen benutzen bzw. basteln


Schritt für Schritt...

Schritt 1



- außen Linien
- dunklere Farben
- = bessere Sichtbarkeit

Schritt 2




- innere Linien
- einzelne Klebgebiete

Schritt 3




- Klebgebiete
- = einzeln entfernen

Schritt 4




- Schritt für Schritt
- Jegliche Farbwahl möglich


Schritt 5




Schritt 6



Schritt 7



Schritt 8




Das Bild lässt sich in individuell, viele Schritte unterteilen, aber auch in nur einen Schritt. Alle Klebgebiete die im Vorfeld Schwarz unterteilt wurden, lassen sich auch in nur einer Farbe gestalten. **Schritt 4 - 11** werden somit in einem Arbeitsschritt entklebt und in einer Farbe gefärbt. ...Weiter zu **Schritt 12**


Schritt 9




Schritt 10



Schritt 11



Schritt 12



- Hintergrund
- Klebgebiet außen
- Definition Bereiche
- = absetzen des Motives von Außenflächen

...zum fertigen Bild

Sandbild



Kontakt

Homepage:

www.sandbild.de

Email:

kozlow@sandbild.de

frieske@sandbild.de

Follow us on



Facebook



Instagram

in Arbeit...

AGBs = Allgemeine Geschäftsbedingungen

1. Geltungsbereich

Für alle Lieferungen von Sandbild an Verbraucher (§ 13 BGB) gelten diese Allgemeinen Geschäftsbedingungen (AGB).

Verbraucher ist jede natürliche Person, die ein Rechtsgeschäft zu einem Zwecke abschließt, der weder ihrer gewerblichen noch ihrer selbstständigen beruflichen Tätigkeit zugerechnet werden kann.

2. Vertragspartner

Der Kaufvertrag kommt zustande mit:

Firma Sandbild

Dr. Georg-Schäfer-Straße 3
97447 Gerolzhofen

Inhaber: Nelli Kozlow

Sie erreichen uns für Fragen, Reklamationen und Beanstandungen werktags von 9:00h bis 18:00h unter der Telefonnummer 01525 98 91 904 sowie per E-Mail unter kozlow@sandbild.de

3. Angebot und Vertragsschluss

3.1 Die Darstellung der Produkte im Online-Shop stellt kein rechtlich bindendes Angebot, sondern eine Aufforderung zur Bestellung dar. Irrtümer vorbehalten.

3.2 Durch Anklicken des Buttons "Kaufen" im letzten Schritt des Bestellprozesses geben Sie eine verbindliche Bestellung der im Warenkorb enthaltenen Waren ab. Der Kaufvertrag kommt zustande, wenn wir Ihre Bestellung durch eine Auftragsbestätigung per E-Mail unmittelbar nach dem Erhalt Ihrer Bestellung annehmen.

4. Vertragstext

Der Vertragstext wird auf unseren internen Systemen gespeichert. Die Allgemeinen Geschäftsbedingungen können Sie jederzeit auf dieser Seite einsehen. Die Bestelldaten und die AGB werden Ihnen per E-Mail zugesendet. Nach Abschluss der Bestellung ist der Vertragstext aus Sicherheitsgründen nicht mehr über das Internet zugänglich.

5. Widerrufsrecht

Verbraucher haben ein vierzehntägiges Widerrufsrecht.

Widerrufsbelehrung

Widerrufsrecht

Sie haben das Recht, binnen vierzehn Tagen ohne Angabe von Gründen diesen Vertrag zu widerrufen. Die Widerrufsfrist beträgt vierzehn Tage ab dem Tag an dem Sie oder ein von Ihnen benannter Dritter, der nicht der Beförderer ist, die Waren in Besitz genommen haben bzw. hat.

Um Ihr Widerrufsrecht auszuüben, müssen Sie uns

Firma Sandbild

Dr. Georg-Schäfer-Straße 3
97447 Gerolzhofen

E-Mail: kozlow@sandbild.de

mittels einer eindeutigen Erklärung (z. B. ein mit der Post versandter Brief, Telefax oder E-Mail) über Ihren Entschluss, diesen Vertrag zu widerrufen, informieren. Sie können dafür das Muster-Widerrufsformular verwenden, das jedoch nicht vorgeschrieben ist.

Folgen des Widerrufs

Wenn Sie diesen Vertrag widerrufen, haben wir Ihnen alle Zahlungen, die wir von Ihnen erhalten haben, einschließlich der Lieferkosten (mit Ausnahme der zusätzlichen Kosten, die sich daraus ergeben, dass Sie eine andere Art der Lieferung als die von uns angebotene, günstigste Standardlieferung gewählt haben), unverzüglich und spätestens binnen vierzehn Tagen ab dem Tag zurückzuzahlen, an dem die Mitteilung über Ihren Widerruf dieses Vertrags bei uns eingegangen ist. Für diese Rückzahlung verwenden wir dasselbe Zahlungsmittel, das Sie bei der ursprünglichen Transaktion eingesetzt haben, es sei denn, mit Ihnen wurde ausdrücklich etwas anderes vereinbart; in keinem Fall werden Ihnen wegen dieser Rückzahlung Entgelte berechnet.

Sie haben die Waren unverzüglich und in jedem Fall spätestens binnen vierzehn Tagen ab dem Tag, an dem Sie uns über den Widerruf dieses Vertrags unterrichten, an uns zurückzusenden oder zu übergeben. Die Frist ist gewahrt, wenn Sie die Waren vor Ablauf der Frist von vierzehn Tagen absenden. Wir tragen die Kosten der Rücksendung der Waren. Sie müssen für einen etwaigen Wertverlust der Waren nur aufkommen, wenn dieser Wertverlust auf einen zur Prüfung der Beschaffenheit, Eigenschaften und Funktionsweise der Waren nicht notwendigen Umgang mit ihnen zurückzuführen ist.

6. Preise und Versandkosten

6.1 Die auf den Produktseiten genannten Preise enthalten die gesetzliche Mehrwertsteuer und sonstige Preisbestandteile.

6.2 Die Versandkosten hängen von der Menge der bestellten Waren sowie der Versandart ab und werden Ihnen vor Abgabe Ihrer verbindlichen Bestellung deutlich mitgeteilt. Sie finden eine Übersicht auf der Seite Versand.

7. Lieferung

7.1 Die Lieferung erfolgt momentan nur innerhalb Deutschlands.

7.2 Angaben zu Lieferzeiten finden Sie auf der jeweiligen Produktseite.

8. Zahlung

8.1 Die Zahlung erfolgt per Vorkasse Überweisung oder mit PayPal.

8.2 Bei Auswahl der Zahlungsart Vorkasse nennen wir Ihnen unsere Bankverbindung in der Auftragsbestätigung und liefern die Ware nach Zahlungseingang.

8.3 Ein Recht zur Aufrechnung steht Ihnen nur dann zu, wenn Ihre Gegenansprüche rechtskräftig gerichtlich festgestellt oder unbestritten sind oder schriftlich durch uns anerkannt wurden.

8.4 Sie können ein Zurückbehaltungsrecht nur ausüben, soweit die Ansprüche aus dem gleichen Vertragsverhältnis resultieren.

9. Eigentumsvorbehalt


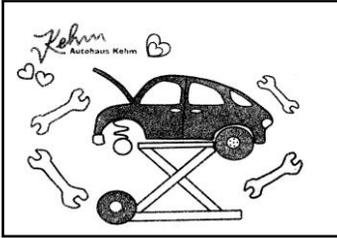
Bis zur vollständigen Zahlung bleibt die Ware unser Eigentum.

10. Alternative Streitbeilegung

10.1 Die EU-Kommission stellt im Internet unter folgendem Link eine Plattform zur Online-Streitbeilegung bereit: <http://ec.europa.eu/consumers/odr> Diese Plattform dient als Anlaufstelle zur außergerichtlichen Beilegung von Streitigkeiten aus Online-Kauf- oder Dienstleistungsverträgen, an denen ein Verbraucher beteiligt ist.

10.2 Der Verkäufer ist zur Teilnahme an einem Streitbeilegungsverfahren vor einer Verbraucherschlichtungsstelle weder verpflichtet noch bereit.

Eigenlogo



Eigenlogos sind Copyrights und somit markenrechtlich geschützt. Diese Motive dürfen an Fremdpersonen nicht verkauft werden. Das Logo dient zur Eigenvermarktung und der Präsentation des eigenen Unternehmens oder Produkte.

Nach Wunsch können eigene Logos oder eigen gestaltete Motive produziert werden.

Vorlage A4 Vektorgrafik in schwarz/weiß Format

Mindestabnahmemenge: 100 Stück
Preis auf Anfrage